邦特生物科技股份有限公司及子公司

合併財務報告暨會計師核閱報告

民國一〇九年及一〇八年第二季

公司地址:台北市長安東路一段23號5樓之6 電話:(02)2571-0269 目 錄

	項	目		頁 次
一、封 面				1
二、目 錄				2
三、會計師核	閱報告書			3
四、合併資產	負債表			4
五、合併綜合	損益表			5
六、合併權益:				6
七、合併現金;				7
八、合併財務				
(一)公司:				8
	財務報告之1			8
(三)新發:	布及修訂準則	則及解釋之適用		8~9
(四)重大	會計政策之望	彙總說明		9~10
(五)重大	會計判斷、亻	古計及假設不確定性 之	主要來源	10
(六)重要	會計項目之言	涗 明		10~28
(七)關係	人交易			28~29
(八)質押:	之資產			29
(九)重大:	或有負債及>	未認列之合約承諾		29
(十)重大:	之災害損失			29
(十一)重	大之期後事工	頁		29
(十二)其	他			30
(十三)附	註揭露事項			
1.	.重大交易事:	項相關資訊		30~32
2.	.轉投資事業:	相關資訊		33
3.	大陸投資資	訊		33
4.	主要股東資	訊		33
(十四)部)	門資訊			33~34



安侯建業解合會計師事務所 KPMG

台北市110615信義路5段7號68樓(台北101大樓) Telepl 68F., TAIPEI 101 TOWER, No. 7, Sec. 5, Fax Xinyi Road, Taipei City 110615, Taiwan (R.O.C.) Intern

Telephone 電話 + 886 (2) 8101 6666 Fax 傳真 + 886 (2) 8101 6667 Internet 網址 kpmg.com/tw

會計師核閱報告

邦特生物科技股份有限公司董事會 公鑒:

前言

邦特生物科技股份有限公司及其子公司民國一〇九年及一〇八年六月三十日之合併資產負 債表,暨民國一〇九年及一〇八年四月一日至六月三十日及一〇九年及一〇八年一月一日至六 月三十日之合併綜合損益表,暨民國一〇九年及一〇八年一月一日至六月三十日之合併權益變 動表及合併現金流量表,以及合併財務報告附註(包括重大會計政策彙總),業經本會計師核閱 竣事。依證券發行人財務報告編製準則及金融監督管理委員會認可並發布生效之國際會計準則 第三十四號「期中財務報導」編製允當表達之合併財務報告係管理階層之責任,本會計師之責 任係依據核閱結果對合併財務報告作成結論。

範圍

本會計師係依照審計準則公報第六十五號「財務報表之核閱」執行核閱工作。核閱合併財 務報告時所執行之程序包括查詢(主要向負責財務與會計事務之人員查詢)、分析性程序及其他 核閱程序。核閱工作之範圍明顯小於查核工作之範圍,因此本會計師可能無法察覺所有可藉由 查核工作辨認之重大事項,故無法表示查核意見。

結論

依本會計師核閱結果,並未發現上開合併財務報告在所有重大方面有未依照證券發行人財 務報告編製準則及金融監督管理委員會認可並發布生效之國際會計準則第三十四號「期中財務 報導」編製,致無法允當表達邦特生物科技股份有限公司及其子公司民國一〇九年及一〇八年 六月三十日之合併財務狀況,與民國一〇九年及一〇八年四月一日至六月三十日及一〇九年及 一〇八年一月一日至六月三十日之合併財務績效暨民國一〇九年及一〇八年一月一日至六月三 十日之合併現金流量之情事。

證券主管機關 . 金管證六字第0950103298號 核准簽證文號 · 金管證審字第1070304941號 民 國 一○九 年 八 月 七 日

~3~

單位:新台幣千元

		109.6.30		108.12.31		108.6.30				109.6.30)	108.12.31		108.6.30)
	育 <u>虚</u> 流動資產:	金額	%	金額	%		%		負債及權益 流動負債:	 	%	金額	%	金額	%
1100	現金及約當現金(附註六(一))	\$ 1,351,293	42	1,054,596	36	1,175,933	38	2100	短期借款(附註六(八)、(二十)及八)	\$ 74,075	2	-	-	64,848	2
1110	透過損益按公允價值衛量之金融資產一流動(附註六(二))	177,752	6	178,118	6	178,192	6	2130	合約負債 - 流動(附註六(十四))	47,521	1	36,709	1	32,782	1
1150	應收票據淨額(附註六(四)及(十四))	69,865	2	68,834	2	67,600	2	2150	應付票據	46,796	1	41,415	2	44,595	2
1170	應收帳款淨額(附註六(四)及(十四))	242,333	7	218,958	8	243,800	8	2170	應付帳款	80,183	3	66,441	3	89,558	3
130X	存貨(附註六(五))	260,707	8	268,278	9	288,139	9	2209	其他應付款(附註六(十五))	115,962	4	125,208	4	112,591	4
1476	其他金融資產一流動(附註八)	601	-	513	-	1,835	-	2213	應付設備款	6,858	-	6,597	-	6,069	-
1479	其他流動資產	25,665	_1	26,532	1	29,099	1	2216	應付股利(附註六(十二))	277,193	9	-	-	277,193	9
	流動資產合計	2,128,216	66	1,815,829	62	1,984,598	64	2230	本期所得稅負債	62,263	2	63,695	2	67,730	2
	非流動資產:							2280	租賃負債一流動(附註六(九)及(二十))	6,694		4,933	-	4,905	-
1600	不動產、廠房及設備(附註六(六)、八及九)	922,617	29	. 943,782	32	942,813	30	2320	一年或一營業週期內到期長期負債(附註六(八)及(二十))	-	-	10,027	-	20,707	1
1755	使用權資產(附註六(七))	76,585	2	64,365	2	68,818	2	2399	其他流動負債	 5,791	. <u> </u>	9,952		9,760	
1840	遮廷所得税資產	4,093	-	4,093	-	2,657	-		流動負債合計	 723,336	22	364,977	_12	730,738	24
1915	預付設備款(附註九)	98,925	3	103,336	4	91,815	4		非流動負債:						
1980	其他金融資產一非流動	3,464	-	1,956	-	2,026	-	2570	遞延所得稅負債	67,603	2	67,603	3	51,521	2
1995	其他非流動資產	5,841		7,137		3,952		2580	租賃負債-非流動(附註六(九)及(二十))	22,116	1	10,549	-	13,030	-
	非流動資產合計	1,111,525	34	1,124,669	38	1,112,081	36	2640	淨確定福利負債—非流動	 9,242		9,242	_ <u>_</u>	10,107	
									非流動負債	 98,961	3	87,394	3	74,658	2
									負債總計	 822,297	25	452,371		805,396	_26
									歸屬母公司業主之權益(附註六(十二));						
								3100	股本	 692,983		692,983		692,983	22
								3200	資本公積	 315,168	10	315,168		315,168	_10
									保留盈餘:						
								3310	法定盈餘公積	370,320		323,903	11	323,903	11
								3320	特別盈餘公積	1,714	-	-	-	-	-
								3350	未分配盈餘	 1,049,107	32	1,157,787		939,999	_30
										 1,421,141	44	1,481,690		1,263,902	<u>_41</u>
									其他權益:						
								3410	国外营運機構財務報表換算之兌換差額	 (11,848) (<u>(1,714</u>)	<u> </u>	19,230	1
							—		權益總計	 2,417,444	75	2,488,127		2,291,283	_74
	育產總計	\$ <u>3,239,741</u>	100	2,940,498	<u>100</u>	3,096,679	100		負債及權益總計	\$ 3,239,741	<u>100</u>	2,940,498	<u>100</u>	3,096,679	100









僅經核閱,<mark>本依一般公認審計準則查核</mark> 邦特生物科技股份有限公司及子公司

合供编合损益表 民國一〇九年及一〇八年四月一日至六月三十月及今〇九年及一〇八年一月一日至六月三十日

單位:新台幣千元

		1()9年4月至6	月	108年4月至(6月	109年1月至(6月	108年1月至	6月
		3	金額	%	金額	%	金額	%	金額	<u>%</u>
4000	營業收入(附註六(十四))	\$	468,487	100	473,538	100	908,963	100	914,252	100
5000	營業成本(附註六(五)、(六)、(十)及十二)		271,086	<u>58</u>	258,567	55	517,560		509,576	<u> </u>
	管業毛利		197,401	42	214,971	45	391,403	43	404,676	44
6000	營業費用(附註六(四)、(六)、(七)、(十)、(十五)、									
	(十七)、七及十二):									_
6100	推銷費用		18,638	4	22,647	5	39,792	4	44,123	5
6200	管理費用		18,712	4	24,453	5	40,862	4	47,695	5
6300	研究發展費用		17,655	4	11,810	2	33,839	4	20,854	2
6450	預期信用減損損失	_	<u> </u>	-			165			-
	營業費用合計		55,005	12	58,910	<u>12</u>	114,658	12	112,672	12
6900	營業淨利		142,396	30	156,061	33	276,745	31	292,004	32
7000	营業外收入及支出(附註六(九)及(十六)):									
7100	利息收入		870	-	1,635	-	1,723	-	3,495	-
7010	其他收入		2,787	1	7,754	2	4,558	-	9,344	1
7020	其他利益及損失		(4,763)	(1)	5,951	1	(4,003)	-	10,835	1
7050	財務成本		(87)		(548)		(215)	-	(1,023)	
	營業外收入及支出合計		(1,193)		14,792	3	2,063	<u> </u>	22,651	2
7900	税前凈利		141,203	30	170,853	36	278,808	31	314,655	34
7951	滅:所得稅費用(附註六(十一))	_	33,104	7	39,346	8	62,164	7	67,151	7
	本期淨利		108,099	23	131,507	28	216,644	24	247,504	27
8300	其他综合损益(附註六(十二))									
8310	不重分類至損益之項目:									
	透過其他綜合損益按公允價值衡量之權益工具投	L								
8316	資未實現評價損益		-	-	(12)	-	-	-	(26)	-
8349	與不重分類之項目相關之所得稅									
	不重分類至損益之項目合計		-		(12)				(26)	
8360	後續可能重分類至損益之項目:									
8361	國外營運機構財務報表換算之兌換差額		(13,383)	(3)	5,222	1	(10,134)	(1)	6,971	1
8399	與可能重分類之項目相關之所得稅		-					-		
	後續可能重分類至損益之項目合計		(13,383)	<u>(3</u>)	5,222	1	(10,134)	_(1)	6,971	1
8300	本期其他綜合損益(稅後淨額)		(13,383)	<u>(3</u>)	5,210	1	(10,134)	(1)	6,945	1
	本期綜合損益總額	\$	94,716	20	136,717	29	206,510		254,449	28
	本期淨利歸屬於:	_								
	母公司業主	\$	108,099	23	131,507	28	216,644	24	247,504	27
	綜合損益總額歸屬於:									
	母公司業主	\$_	94,716	20	136,717	<u>29</u>	206,510	23	254,449	
9750	基本每股盈餘(附註六(十三))(單位:新台幣元)									
9850	稀釋每股盈餘(附註六(十三))(單位:新台幣元)									3.56



(請詳閱後附合併財務報告附註)

經理人:李明忠

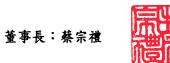
會計主管:鍾佩芝




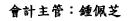
<u>僅經核閱</u>, <mark>未依一般公認審計準則查核</mark> 邦特生物科技股份有限公司及子公司 合供權益變動表 民國一○九年及 ○○ **5** 月,日至六月三十日

單位:新台幣千元

				歸	屬於母公司業主	と權益			
							其他權	益項目	
			_		保留盈餘		國外營運機構	透過其他綜合 損益按公允價值	
		股_本	資本公積	法定盈 餘公積	特別盈 餘公積	未分配 盈 餘	财務報表換算 之兑换差額	衡量之金融資產 未實現(損 <u>)</u> 益	權益總額
民國一〇八年一月一日餘額	\$	692,983	315,168	283,404	6,459	1,005,069	12,259	(1,315)	2,314,027
本期淨利		-	-	-	-	247,504	-	-	247,504
本期其他綜合損益	-						6,971	(26)	6,945
本期綜合損益總額	_	-		-		247,504	6,971	(26)	254,449
盈餘指撥及分配:									
提列法定盈餘公積		-	-	40,499	-	(40,499)	-	-	-
普通股現金股利		-	-	-	-	(277,193)	-	-	(277,193)
迴轉特別盈餘公積		-	-	-	(6,459)	6,459	-	-	-
处分透過其他綜合損益按公允價值衡量之權益工具		u		<u> </u>		(1,341)		1,341	-
民國一〇八年六月三十日餘額	\$	692,983	315,168	323,903	-	939,999	19,230		2,291,283
民國一〇九年一月一日餘額	\$	692,983	315,168	323,903		1,157,787	(1,714)	·	2,488,127
本期淨利		-	-	-	-	216,644	-	-	216,644
本期其他綜合損益				-		<u> </u>	(10,134)	<u> </u>	(10,134)
本期綜合損益總額		~				216,644	(10,134)	<u>-</u>	206,510
盈餘指撥及分配:									
提列法定盈餘公積		-	-	46,417	-	(46,417)	-	-	-
提列特別盈餘公積		-	-	-	1,714	(1,714)	-	-	-
普通股現金股利		<u> </u>		_		(277,193)			(277,193)
民國一〇九年六月三十日餘額	\$	692,983	315,168	370,320	1,714	1,049,107	(11,848)		2,417,444











單位:新台幣千元

· · · · · · · · · · · · · · · · · · ·	109年1月至6月 1	08年1月至6月
營業活動之現金流量: 本期稅前淨利	¢ 270 000	214 (55
◆劝祝朋 <i>酉</i> 刑 調整項目:	\$ <u>278,808</u>	314,655
收益費損項目		
收 <u>血</u> 員很快日 折舊費用	51,020	45,719
¥ 銷費用	2,138	1,184
預期信用減損損失	2,138	1,104
透過損益按公允價值衡量金融資產之淨損失(利益)	299	- (1,119)
利息費用	299	1,023
利息收入	(1,723)	(3,495)
收益費損項目合計	52,114	43,312
與營業活動相關之資產之淨變動:		45,512
應收票據	(1,031)	4,038
應收帳款	(23,540)	(32,762)
存貨	7,571	(6,405)
其他流動資產	837	(8,241)
其他金融資產	(88)	108
與營業活動相關之資產之淨變動合計	(16,251)	(43,262)
與營業活動相關之負債之淨變動:	(10,251)	(+5,202)
合約負債一流動	10,812	(1,141)
應付票據	5,381	6,788
應付帳款	13,742	14,302
其他應付款	(9,221)	8,337
净確定福利負債	(),221)	9
其他流動負債	(4,161)	3,741
與營業活動相關之負債之淨變動合計	16,553	32,036
與營業活動相關之資產及負債之淨變動合計	302	(11,226)
調整項目合計	52,416	32,086
營運產生之現金流入	331,224	346,741
收取之利息	1,753	3,622
支付之所得税	(63,596)	(61,167)
营業活動之淨現金流入	269,381	289,196
投資活動之現金流量:		
處分透過其他綜合損益按公允價值衡量之金融資產	-	211
取得透過損益按公允價值衡量之金融資產	(61,472)	(61,746)
處分透過損益按公允價值衡量之金融資產	61,078	61,334
取得不動產、廠房及設備	(12,126)	(19,925)
其他金融資產增加	(1,508)	(54)
其他非流動資產增加	(842)	(1,579)
預付設備款増加	(16,378)	(30,587)
應付設備款增加	261	128
投資活動之淨現金流出	(30,987)	(52,218)
籌資活動之現金流量 :		
短期借款增加	75,038	65,280
短期借款减少	-	(25,000)
償還長期借款	(10,005)	(25,820)
存入保證金減少	-	(8)
租賃負債本金償還	(3,323)	(2,444)
支付之利息	(240)	(885)
籌資活動之淨現金流入	61,470	11,123
匯率變動對現金及約當現金之影響	(3,167)	1,231
本期現金及約當現金增加數	296,697	249,332
期初現金及約當現金餘額	1,054,596	926,601
期末現金及約當現金餘額	\$ <u>1,351,293</u>	1,175,933





會計主管:鍾佩芝



僅經核閱,未依一般公認審計準則查核

邦特生物科技股份有限公司及子公司

合併財務報告附註

民國一〇九年及一〇八年第二季

(除另有註明者外,所有金額均以新台幣千元為單位)

一、公司沿革

邦特生物科技股份有限公司(以下簡稱本公司)係依公司法暨其他相關法令之規定,於 民國八十年十一月設立。

本公司股票於民國九十一年三月四日在財團法人中華民國證券櫃檯買賣中心上櫃掛牌交易。

本公司與具有控制能力之子公司(以下合稱本公司及本公司之子公司為合併公司)之業 務性質主要係經營醫療軟管、醫療用延長管及檢驗儀器之製造買賣、進出口貿易、從事轉 投資及專營投資證券業務,請詳附註十四。

二、通過財務報告之日期及程序

本合併財務報告已於民國一〇九年八月七日經董事會通過發布。

三、新發布及修訂準則及解釋之適用

(一)已採用金融監督管理委員會認可之新發布及修訂後準則及解釋之影響

合併公司自民國一〇九年起全面採用經金融監督管理委員會(以下簡稱金管會)認可並於民國一〇九年生效之國際財務報導準則編製合併財務報告。相關新發布、修正及修訂之準則及解釋彙列如下:

	理事會發布
新發布/修正/修訂準則及解釋	之生效日
國際財務報導準則第3號之修正「業務之定義」	2020年1月1日
國際財務報導準則第9號、國際會計準則第39號及國際財務報導 準則第7號之修正「利率指標變革」	2020年1月1日
國際會計準則第1號及國際會計準則第8號之修正「重大之定義」	2020年1月1日
國際財務報導準則第16號之修正「新型冠狀病毒肺炎相關租金 減讓」	2020年6月1日

合併公司評估適用上述新認可之國際財務報導準則,將不致對合併財務報告造成 重大變動。

(二)金管會尚未認可之新發布及修訂準則及解釋

下表彙列國際會計準則理事會(以下簡稱理事會)已發布及修訂但尚未經金管會認 可之準則及解釋:

新發布/修正/修訂準則及解釋

理事會發布

國際會計進則

國際財務報導準則第10號及國際會計準則第28號之修正「投資尚者與其關聯企業或合資間之資產出售或投入」

理事會發布

新發布/修正/修訂準則及解釋	之生效日
國際財務報導準則第17號「保險合約」	2023年1月1日
國際會計準則第1號之修正「將負債分類為流動或非流動」	2023年1月1日
國際會計準則第16號之修正「不動產、廠房及設備—達到預定 使用狀態前之價款」	2022年1月1日
國際會計準則第37號之修正「虧損性合約-履行合約之成本」	2022年1月1日
國際財務報導準則2018-2020週期之年度改善	2022年1月1日
國際財務報導準則第17號之修正「保險合約」	2023年1月1日
對合併公司可能攸關者如下:	

發布日新發布或修訂準則主要修訂內容2020.1.23國際會計準則第1號之修正
「將負債分類為流動或非流
動」修正條文係為提升準則應用之一致
(修正條文係為提升準則應用之一致
(情務或其他負債於資產負債表究竟應
分類為流動(於或可能於一年內到期
者)或非流動。修正條文亦闡明企業可能以轉換為權
益來清償之債務之分類規定。

合併公司現正持續評估上述準則及解釋對合併公司財務狀況與經營結果之影響, 相關影響待評估完成時予以揭露。

四、重大會計政策之彙總說明

(一)遵循聲明

本合併財務報告係依照證券發行人財務報告編製準則(以下簡稱「編製準則」)及 金管會認可並發布生效之國際會計準則第三十四號「期中財務報導」編製。本合併財 務報告未包括依照金管會認可並發布生效之國際財務報導準則、國際會計準則、解釋 及解釋公告(以下簡稱「金管會認可之國際財務報導準則」)所編製之整份年度合併財 務報告應揭露之全部必要資訊。

除下列所述外,本合併財務報告所採用之重大會計政策與民國一〇八年度合併財 務報告相同,相關資訊請參閱民國一〇八年度合併財務報告附註四。

(二)合併基礎

1.列入合併財務報告之子公司

投資公			所持股權百分比					
司名稱	子公司名稱	業務性質	109.6.30	108.12.31	108.6.30			
本公司	薩摩亞BIOTEQUE MEDICAL CO., LTD.(以下簡稱薩	從事轉投資業務	100.00 %	100.00 %	100.00 %			
	摩亞BIOTEQUE公司)							
本公司	中得投資股份有限公司(以下簡稱中得投資公司)	專營投資證券業務	100.00 %	100.00 %	100.00 %			

投資公

仅具公			<i>ri</i>	行股催日万	50
司名稱	子公司名稱	業務性質	109.6.30	108.12.31	108.6.30
本公司	BIOTEQUE MEDICAL PHIL. INC. (以下簡稱菲律賓	醫療器材製造、買賣	100.00 %	100.00 %	100.00 %
	邦特公司)				
菲律賓邦	BONTEQ MEDICAL DISTRIBUTION PHIL. INC. ($\mu \tau$	醫療器材買賣	100.00 %	100.00 %	100.00 %
特公司	簡稱BONTEQ公司)				

化甘肌带工人儿

2.未列入合併財務報告之子公司:無。

(三)所得税

合併公司係依國際會計準則公報第三十四號「期中財務報導」第B12段規定衡量 及揭露期中期間之所得稅費用。

所得稅費用係以期中報導期間之稅前淨利乘以管理階層對於全年度預計有效稅率 之最佳估計衡量,並全數認列為當期所得稅費用。

所得稅費用直接認列於權益項目或其他綜合損益項目者,係就相關資產及負債於 財務報導目的之帳面金額與其課稅基礎之暫時性差異,以預期實現或清償時之適用稅 率予以衡量。

(四)員工福利

期中期間之確定福利計畫退休金係採用前一年度報導日依精算決定退休金成本 率,以年初至當期期末為基礎計算,並針對該報導日後之重大市場波動及重大縮減、 清償或其他重大一次性事項加以調整。

五、重大會計判斷、估計及假設不確定性之主要來源

管理階層依編製準則及金管會認可之國際會計準則第三十四號「期中財務報導」編製 本合併財務報告時,必須作出判斷、估計及假設,其將對會計政策之採用及資產、負債、 收益及費用之報導金額有所影響。實際結果可能與估計存有差異。

編製合併財務報告時,管理階層於採用合併公司會計政策時所作之重大判斷以及估計 不確定性之主要來源與民國一〇八年度合併財務報告附註五一致。

六、重要會計項目之說明

除下列所述外,本合併財務報告重要會計項目之說明與民國一〇八年度合併財務報告 尚無重大差異,相關資訊請參閱民國一〇八年度合併財務報告附註六。

(一)現金及約當現金

	 109.6.30 108.12.3		108.6.30
現金	\$ 1,021	670	799
銀行存款	1,320,532	983,863	1,002,554
附買回債券	 29,740	70,063	172,580
現金流量表之現金及約當現金	\$ 1,351,293	1,054,596	1,175,933

(二)透過損益按公允價值衡量之金融資產一流動

	109.6.30	108.12.31	108.6.30
指定為透過損益按公允價值衡 量之金融資產:	 		
附買回債券	\$ 30,433	30,499	31,057
強制透過損益按公允價值衡量 之金融資產:			
非衍生金融資產			
債券型及貨幣型基金	143,904	144,033	143,810
國內上市(櫃)公司股票	 3,415	3,586	3,325
合 計	\$ 177,752	178,118	178,192

1.信用風險及市場風險資訊請詳附註六(十七)。

2.上述金融資產均未有提供作質押擔保之情事。

(三)透過其他綜合損益按公允價值衡量之金融資產一非流動

	1	09.6.30	108.12.31	108.6.30
透過其他綜合損益按公允價值 衡量之權益工具:				
國內上市(櫃)公司股票	\$	-	<u> </u>	

1.透過其他綜合損益按公允價值衡量之權益工具投資

合併公司持有該等權益工具投資為長期策略性投資且非為交易目的所持有,故 已指定為透過其他綜合損益按公允價值衡量。

合併公司於民國一○八年第二季因投資管理目的,故出售指定透過其他綜合損 益按公允價值衡量之金融資產,處分時之公允價值為211千元,累積處分損失計 1,341千元,故已將前述累積處分損失自其他權益移轉至保留盈餘。

2.信用風險及市場風險資訊請詳附註六(十七)。

3.上述金融資產未有提供作質押擔保之情事。

(四)應收票據及應收帳款

	1	09.6.30	108.12.31	108.6.30
應收票據	\$	69,865	68,834	67,600
應收帳款		242,498	218,958	243,800
減:備抵損失		(165)		
	\$	312,198	287,792	311,400

合併公司針對所有應收票據及應收帳款採用簡化作法估計預期信用損失,亦即使 用存續期間預期信用損失衡量,為此衡量目的,該等應收票據及應收帳款係按代表客 戶依據合約條款支付所有到期金額能力之共同信用風險特性予以分組,並已納入前瞻 性之資訊。合併公司應收票據及應收帳款之預期信用損失分析如下:

.....

			109.6.30	
		應收帳款	加權平均預期	備抵存續期間
		帳面金額	信用損失率	預期信用損失
未逾期	\$	287,688	-	-
逾期30天以下		24,510	-	-
逾期31~60天		-	-	-
逾期61~90天		-	-	-
逾期91~120天		-	-	-
逾期121~150天		-	0.9%	-
逾期151~180天		-	7.64%	-
逾期181天以上		165	100%	165
	\$_	312,363		165
			108.12.31	
		應收帳款	加權平均預期	備抵存續期間
		帳面金額	信用損失率	預期信用損失
未逾期	\$	267,158	_	-
逾期30天以下		20,383	-	-
逾期31~60天		86	-	-
逾期61~90天		165	-	-
逾期91~120天		-	-	-
逾期121~150天		-	1.08%	-
逾期151~180天		-	8.71%	-
逾期181天以上		-	100%	<u> </u>
	\$	287,792		-
			108.6.30	
		應收帳款	加權平均預期	備抵存續期間
		帳面金額	信用損失率	預期信用損失
未逾期	\$	274,911	-	-
逾期30天以下		33,258	-	-
逾期31~60天		3,231	-	-
逾期61~90天		-	-	-
逾期91~120天		-	-	-
逾期121~150天		-	8.00%	-
逾期151~180天		-	18.11%	-
逾期181天以上			100%	
	\$	311,400		

合併公司應收票據及帳款均未貼現或提供擔保作為擔保品。

(五)存

貨

合併公司之存貨明細如下(扣除備抵損失之淨額):

	1	09.6.30	108.12.31	108.6.30
原料	\$	165,699	151,400	181,414
在製品		55,153	54,982	51,100
製成品		27,327	47,030	39,947
商品		1,334	2,430	4,829
在途原料		11,194	12,436	10,849
	\$	260,707	268,278	288,139

除由正常銷貨將存貨轉列營業成本以外,另以其他直接列入營業成本加(減)項 之明細如下:

	109年	4月至6月	108年4月至6月	109年1月至6月	108年1月至6月
存貨盤盈	\$	(2,581)	(1,863)	(2,790)	(2,107)
存貨跌價損失		-	621	-	1,779
未攤銷製造費用		3,752	-	3,752	-
存貨報廢損失		1		1	
	\$	1,172	(1,242)	963	(328)

合併公司存貨均未有提供作質押擔保之情形。

(六)不動產、廠房及設備

合併公司不動產、廠房及設備之成本、折舊及減損損失變動明細如下:

成本:	<u>_</u> ±	. 地_	房屋 及建築	機器 設備	運輸 設備	辦 公 設備	其他 設備	未完 工程	
民國109年1月1日餘額	\$	91,834	747,211	748,707	9,636	24,682	158,686	21,792	1,802,548
式國109年1月1日缺額 增添	9	91,054	/4/,211	,	336	24,002	6,152	4,416	
- 首 /3/8		-	-	1,222	550	-	0,152	4,410	12,126
重分類(註)		-	-	10,239	144	-	10,407	-	20,790
匯率變動之影響			(5,041)	(2,078)	(25)	(27)	(912)	(290)	(8,373)
民國109年6月30日餘額	\$	91,834	742,170	758,090	10,091	24,655	174,333	25,918	1,827,091
民國108年1月1日餘額	\$	91,834	752,516	697,043	9,670	20,672	140,591	7,393	1,719,719
增添		-	-	6,021	-	86	3,685	10,133	19,925
重分類(註)		-	-	11,492	-	-	4,673	-	16,165
匯率變動之影響			3,809	1,175	18	20	542	106	5,670
民國108年6月30日餘額	\$ <u></u>	91,834	756,325	715,731	9,688	20,778	149,491	17,632	<u>1,761,479</u>
累計折舊及減損損失:									
民國109年1月1日餘額	\$	-	210,428	499,824	5,991	18,832	123,691	-	858,766
折舊		-	8,896	24,489	303	979	12,651	-	47,318
匯率變動之影響		-	(474)	(569)	(17)	(21)	(529)		(1,610)
民國109年6月30日餘額	\$		218,850	523,744	6,277	19,790	135,813		<u>904,474</u>

民國108年1月1日餘額	<u>±</u> \$	<u>地</u>	房屋 <u>及建築</u> 194,651	機器 <u>設備</u> 455,755	運輸 <u>設備</u> 5,224	辦 公 設備 17,436	其他 101,919	未完 程	<u>總計</u> 774,985
折舊		-	8,994	22,043	471	654	10,713	-	42,875
匯率變動之影響			272	259	10	13	252		806
民國108年6月30日餘額	\$		203,917	478,057	5,705	18,103	112,884		818,666
帳面價值:									
民國109年1月1日	\$	<u>91,834</u>	536,783	248,883	3,645	5,850	34,995	21,792	943,782
民國109年6月30日	\$	91,834	523,320	234,346	3,814	4,865	38,520	25,918	922,617
民國108年1月1日	\$	<u>91,834</u>	<u>557,865</u>	241,288	<u>4,446</u>	3,236	38,672	7,393	944,734
民國108年6月30日	\$	91,834	552,408	237,674	3,983	2,675	36,607	17,632	942,813

4

(註)重分類主要係自預付設備款轉入。

不動產、廠房及設備作為借款及融資額度擔保之明細,請詳附註八。

(七)使用權資產

合併公司承租土地、房屋及建築等之成本、折舊,其變動明細如下:

			房屋	
	±		及建築	總計
使用權資產成本:				
民國109年1月1日餘額	\$	49,670	20,362	70,032
增 添		-	16,659	16,659
匯率變動之影響		(744)	(14)	(758)
民國109年6月30日餘額	\$	48,926	37,007	85,933
民國108年1月1日餘額	\$	-	-	
追溯適用IFRS16之影響數		50,728	20,352	71,080
匯率變動之影響		561	26	587
民國108年6月30日餘額	\$	51,289	20,378	71,667
使用權資產之折舊:				
民國109年1月1日餘額	\$	714	4,953	5,667
本期折舊		356	3,346	3,702
匯率變動之影響		(15)	(6)	(21)
民國109年6月30日餘額	\$	1,055	8,293	9,348
民國108年1月1日餘額	\$			-
本期折舊		368	2,476	2,844
匯率變動之影響		1	4	5
民國108年6月30日餘額	\$	369	2,480	2,849
帳面價值:				
民國109年1月1日	\$	48,956	15,409	64,365
民國109年6月30日	\$	47,871	28,714	76,585
民國108年6月30日	\$	50,920	17,898	68,818

(八)長短期借款

1.短期借款

		109.6.30	108.12.31	108.6.30
無擔保銀行借款	\$	74,075	-	64,848
尚未使用額度	\$	678,890	947,322	915,724
利率區間	_	2.50%		0.9132%~3.75%
2.長期借款				
		109.6.30	108.12.31	108.6.30
長期無擔保銀行借款	\$	-	10,027	20,707
减:一年內到期部分			(10,027)	(20,707)
	\$			<u> </u>
尚未使用額度	\$	_	30,080	31,060
利率區間		-	3.75%	3.75%

合併公司之長期借款(含一年內到期)係以外幣金額償還,其外幣名稱及金額列示如下:

	109.6.30	108.12.31	108.6.30	
美金(千元)	\$ <u> </u>	333	667	
折合新台幣	\$	10,027	20,707	

合併公司以資產設定抵押供銀行短期借款及融資額度之擔保情形請詳附註八。

(九)租賃負債

合併公司租賃負債如下:

	109.6.30	108.12.31	108.6.30
流動	\$6,694	4,933	4,905
非流動	\$ <u>22,116</u>	10,549	13,030

到期分析請詳附註六(十七)金融工具。

認列於損益之金額如下:

	109年4月至6月	<u>108年4月至6月</u>	109年1月至6月	108年1月至6月
租賃負債之利息費用	\$ <u>52</u>	48	99	81

認列於現金流量表之金額如下:

租賃之現金流出總額

109年1月	至6月	108年1月至6月	
\$	3,422	2,52	5

1.土地、房屋及建築之租賃

合併公司民國一〇九年及一〇八年六月三十日承租土地、房屋及建築作為辦公 處所、倉庫及停車場,租賃期間通常為二至六年,部份租賃包含在租賃期間屆滿時 得延長二至三年之選擇權。

部分設備之租賃合約包含租賃延長之選擇權,該等合約係由各地區分別管理, 因此所約定之個別條款及條件於合併公司內有所不同。該等選擇權僅合併公司具有 可執行之權利,出租人並無此權利。在無法合理確定將行使可選擇之延長租賃期間 之情況下,與選擇權所涵蓋期間之相關給付並不計入租賃負債。

(十)員工福利

1.確定福利計畫

因前一年度報導日後未發生重大市場波動、及重大縮減、清償或其他重大一次 性事項,故合併公司採用民國一〇八年及一〇七年十二月三十一日精算決定之退休 金成本衡量及揭露期中期間之退休金成本。

合併公司列報為費用之明細如下:

	_109年4	月至6月	108年4月至6月	109年1月至6月	108年1月至6月
营業成本	\$	76	76	152	152
營業費用		147	146	766	292
	\$	223	222	<u>918</u>	444

2.確定提撥計畫

合併公司確定提撥退休金辦法下之退休金費用如下,已提撥至勞工保險局:

	_109年4	4月至6月	108年4月至6月	109年1月至6月	108年1月至6月
营業成本	\$	1,362	1,397	2,713	2,743
營業費用		74 <u>4</u>	495	1,453	1,099
	\$	2,106	1,892	4,166	3,842

3.合併公司設立於菲律賓境內之子公司,按當地政府規定之勞動基準法每月依一定比率提撥養老保險金:

	109年4	月至6月	108年4月至6月	109年1月至6月	108年1月至6月
营業成本	\$	42	31	62	42
營業費用		14	6	24	11
	\$	56	37	86	53

(十一)所得税

合併公司之所得稅費用明細如下:

	109年	4月至6月	108年4月至6月	109年1月至6月	108年1月至6月
當期所得稅費用	\$	34,339	39,432	63,399	67,237
調整前期之當期所行	导税費				
用(利益)		(1,235)	(86)	(1,235)	(86)
所得税費用	\$	33,104		62,164	67,151

本公司營利事業所得稅結算申報已奉稽徵機關核定至民國一〇七年度。

(十二)資本及其他權益

除下列所述外,合併公司於民國一〇九年及一〇八年一月一日至六月三十日間資本及其他權益無重大變動,相關資訊請參閱民國一〇八年度合併財務報告附註六(十三)。

民國一〇九年及一〇八年六月三十日,本公司額定股本總額均為1,200,000千元, 每股面額10元,已發行股份均為69,298千股。前述實收股本總額皆為普通股,所有已 發行股份之股款均已收款。

1.資本公積

本公司資本公積餘額內容如下:

	 109.6.30	108.12.31	108.6.30
發行股票溢價	\$ 315,168	315,168	315,168

依公司法規定,資本公積需優先填補虧損後,始得按股東原有股份之比例以已 實現之資本公積發給新股或現金。前項所稱之已實現資本公積,包括超過票面金額 發行股票所得之溢額及受領贈與之所得。依發行人募集與發行有價證券處理準則規 定,得撥充資本之資本公積,每年撥充之合計金額,不得超過實收資本額10%。

2.保留盈餘

依本公司章程規定,本公司年度決算如有盈餘,應先提繳稅款,彌補歷年虧 損,並提百分之十為法定盈餘公積,但法定盈餘公積已達本公司實收資本額時不在 此限;另依相關法令提列特別盈餘公積,就其餘額,得由董事會擬具分配議案提請 股東會決議分配或保留之。

本公司所屬產業正值成長期,為求公司永續發展目的,正積極開發及引進新產 品,且未來數年皆有擴充生產線之計劃暨資金之需求,擬採平衡股利政策,適度以 股票股利(含盈餘及資本公積配股)或現金股利方式發放。原則上,公司股利發放數 額以當年度盈餘(依規定提存及分派董監酬勞、員工紅利後之盈餘),經董事會參酌 營運狀況及資金需求擬具盈餘分派議案經股東會通過。其發放以20%以上以現金股 利為之,惟若未來有重大資本支出計劃(同年度購置固定資產或投資海外生產據點總 金額超過實收資本額10%以上時),得經股東大會同意,全數以股票股利發放之。當 董事會決議發放股利時,若本公司普通股股價於證券櫃檯買賣市場前一日收盤價低 於面額,得全部或一部發放現金股利。

(1)法定盈餘公積

公司無虧損時,得經股東會決議,以法定盈餘公積發給新股或現金,惟以該 項公積超過實收資本額25%之部分為限。

(2)特別盈餘公積

依金管會民國一〇一年四月六日金管證發字第1010012865號令規定,本公司 於分派可分配盈餘時,就當年度發生之帳列其他權益減項淨額,自當期損益與前 期未分配盈餘補提列特別盈餘公積;屬前期累積之其他權益減項金額,則自前期 未分配盈餘補提列特別盈餘公積不得分派。嗣後其他權益減項數額有迴轉時,得 就迴轉部份分派盈餘。

(3)盈餘分配

本公司分別於民國一〇九年六月九日及民國一〇八年六月十八日經股東常會 決議之民國一〇八年及一〇七年度盈餘分配案,有關分派予業主之股利如下:

	108年	_度	107年	-度
	配股率(元)	金額	配股率(元)	金額
分派予普通股業主之股利:				
盈餘分配之現金	\$ 4.00	\$ <u>277,193</u>	4.00	277,193
3.其他權益				
				1 外營運機構
				1務報表換算 之兌換差額
民國109年1月1日餘額			\$	(1,714)
換算國外營運機構淨資產所產生之	兌換差額		-	(10,134)
民國109年6月30日餘額			\$_	(11,848)

	財務	營運機構 報表換算 記換差額	透過其他綜合 損益按公允價 值之金融資產 未實現損益	合 計
民國108年1月1日餘額	\$	12,259	(1,315)	10,944
换算國外營運機構淨資產所產生之兌換差額		6,971	-	6,971
透過其他綜合損益按公允價值衡量之金融資				
產未實現(損)益		-	(26)	(26)
處分透過其他綜合損益按公允價值衡量之權				
益工具			<u> </u>	1,341
民國108年6月30日餘額	\$	<u> 19,230</u>		

(十三)每股盈餘

本公司計算基本每股盈餘及稀釋每股盈餘之計算如下:

1.基本每股盈餘

7,504
9,298
3.57
6月
<u>,504</u>
). 6

普通股加權平均流通 在外股數(基本)	69,298	69,298	69,298	69,298
員工酬勞之影響	95	139	201	237
普通股加權平均流通 在外股數	<u>69,393</u>	69,437	69,499	69,535
稀釋每股盈餘(單位: 新台幣元)	\$ <u>1.56</u>	1.89	3.12	3.56

(十四)客户合約之收入

1.收入之細分

	109年	4月至6月	108年4月至6月	109年1月至6月	108年1月至6月
主要地區市場:					
亞 洲	\$	199,391	160,569	380,608	359,199
南美洲		68,231	49,934	99,108	105,070
北美洲		58,720	75,951	130,103	137,175
其他國家		142,145	187,084	299,144	312,808
合 計	\$	468,487	473,538	908,963	914,252
主要產品/服務線:					
醫療耗材製造銷售	\$	468,487	473,538	908,963	914,252

2.合約餘額

	109.6.30	108.12.31	108.6.30	
應收票據及帳款	\$ 321,363	287,792	311,400	
减:備抵損失	 (165)	<u> </u>		
合 計	\$ 321,198	287,792	311,400	
	 109.6.30	108.12.31	108.6.30	
合約負債—流動	\$ 47,521	36,709	32,782	

應收票據及帳款及其減損之揭露請詳附註六(四)。

民國一〇九年及一〇八年一月一日合約負債期初餘額於民國一〇九年及一〇八年一月一日至六月三十日認列為收入之金額分別為34,438千元及31,055千元。

合約資產及合約負債之變動主要係源自合併公司移轉商品或勞務予客戶而滿足 履約義務之時點與客戶付款時點之差異。

(十五)員工及董事、監察人酬勞

依本公司章程規定,年度如有獲利,應提撥不低於5%為員工酬勞及不高於1.6%為 董監事酬勞。但公司尚有累積虧損時,應預先保留彌補數額。

本公司之估列之酬勞如下:

	109年	4月至6月	108年4月至6月	109年1月至6月	108年1月至6月
員工酬勞	\$	7,543	9,054	14,809	16,763
董監事酬勞		2,414	2,897	4,739	5,364
	\$	9,957	11,951	19,548	22,127

上述酬勞係以本公司各該年度之稅前淨利扣除員工酬勞及董事及監察人酬勞前之 金額乘上本公司章程所訂之員工酬勞及董事及監察人酬勞分派成數為估計基礎,並列 報為該段期間之營業費用,若次年度實際分派金額與估計數有差異時,則依會計估計 處理,並將該差額認列為次年度損益。本公司民國一〇八年及一〇七年員工酬勞估列 金額分別為31,389千元及27,440千元、董事及監察人酬勞估列金額分別為10,045千元及 8,781千元,與董事會決議並無差異,相關資訊可至公開資訊觀測站查詢。

(十六)營業外收入及支出

1.利息收入

	109年	4月至6月	108年4月至6月	109年1月至6月	108年1月至6月
利息收入				<u> </u>	
附買回債券配息	\$	604	1,208	1,255	2,296
基金配息		86	90	174	179
押金設算		3	3	6	6
銀行存款		177	334	288	1,014
	\$	870	1,635	1,723	3,495

2.其他收入

	_109年	4月至6月	108年4月至6月	109年1月至6月	108年1月至6月
補助收入	\$	1,842	6,251	2,434	6,772
其他		945	1,503	2,124	2,572
	\$	2,787	7,754	4,558	9,344

3.其他利益及損失

	109年4	月至6月	108年4月至6月	109年1月至6月	108年1月至6月
外幣兌換利益	\$	(5,597)	5,599	(3,413)	9,905
透過損益按公允價值 衡量之金融資產淨					
利益(損失)		925	506	(299)	1,119
其他		(91)	(154)	(291)	(189)
	\$	(4,763)	5,951	(4,003)	10,835

4.財務成本

	109年4月至6月	108年4月至6月	109年1月至6月	108年1月至6月
利息費用一銀行借款	\$ (35)	(500)	(116)	(942)
利息費用—租賃負債	(52)	(48)	(99)	(81)
	\$ <u>(87</u>)	(548)	(215)	(1,023)

(十七)金融工具

除下列所述外,合併公司金融工具之公允價值及因金融工具而暴露於信用風險、 流動性風險及市場風險之情形無重大變動,相關資訊請詳民國一〇八年年度合併財務 報告附註六(十八)。合併公司如何判定信用風險低之說明請詳民國一〇八年度合併財 務報告附註四(七)。

1.信用風險

(1)信用風險最大暴險之金額

金融資產之帳面金額代表最大信用暴險金額。

(2)信用風險集中情況

合併公司於民國一〇九年六月三十日、一〇八年十二月三十一日及六月三十 日之信用風險皆集中於二家客戶,分別佔合併公司應收款項總額為30%、33%及 32%。

(3)應收款項之信用風險

應收票據及應收帳款之信用風險暴險資訊請詳附註六(四)。

其他按攤銷後成本衡量之金融資產包括其他應收款等。

上開均為信用風險低之金融資產,因此按十二個月預期信用損失金額衡量該 期間之備抵損失。

民國一〇九年一月一日至六月三十日之備抵損失變動如下:

	應收	<u>.帳款</u>
109年1月1日餘額	\$	-
認列之減損損失	<u></u>	165
109年6月30日餘額	\$	165

民國一〇八年一月一日至六月三十日無減損提列或迴轉之情事。

2.流動性風險

下表為金融負債之合約到期日,包含估計利息但不包含淨額協議之影響。

	ሐ	長面金額	合 約 現金流量	1年以內	1-2年	2-5年	超過5年
109年6月30日	_11			11/2013			
非衍生金融負債							
短期借款	\$	74,075	75,430	75,430	-	-	-
應付票據		46,796	46,796	46,796	-	-	-
應付帳款		80,183	80,183	80,183	-	-	-
其他應付款		115,962	115,962	115,962	-	-	-
應付設備款		6,858	6,858	6,858	-	-	-
應付股利		277,193	277,193	277,193	-	-	-
租賃負債(含流動及非流動)) _	28,810	29,407	6,931	6,681	15,795	
	\$_	629,877	631,829	609,353	<u> </u>	15,795	

	L	E - A	合约	1 <i>F</i>	1.0.5	0 <i>7 4</i>	La via e Ar
108年12月31日	<u>_1</u>	長面金額	現金流量	1年以內	<u>1-2年</u>	2-5年	超過5年
非衍生金融負債							
一年內到期長期負債	\$	10,027	10,403	10,403	-	-	-
應付票據		41,415	41,415	41,415	-	-	-
應付帳款		66,441	66,441	66,441	-	-	-
其他應付款		45,733	45,733	45,733	-	-	-
應付設備款		6,597	6,597	6,597	-	-	-
租賃負債(含流動及非流動) _	15,482	15,721	5,062	4,811	5,848	<u> </u>
	\$_	185,695	186,310	175,651	4,811	<u>5,848</u>	
108年6月30日							
非衍生金融負債							
短期借款	\$	64,848	65,314	65,314	-	-	-
一年內到期長期負債		20,707	21,484	21,484	-	-	-
應付票據		44,595	44,595	44,595	-	-	-
應付帳款		89,558	89,558	89,558	-	-	-
其他應付款		37,840	37,840	37,840	-	-	-
應付設備款		6,069	6,069	6,069	-	-	-
應付股利		277,193	277,193	277,193	-	-	-
租賃負債(含流動及非流動) _	17,935	18,260	5,061	4,987	8,212	
	\$_	558,745	560,313	<u>547,114</u>	4,987	8,212	-

合併公司並不預期到期日分析之現金流量發生時點會顯著提早,或實際金額會 有顯著不同。

3.市場風險

(1)匯率風險

合併公司暴露於重大外幣匯率風險之金融資產及負債如下:

			109.6.30			108.12.31			108.6.30	
		 外幣	匯率	新台幣	外幣	匯率	新台幣	外幣	匯率	新台幣
金融資产	<u>.</u>									
貨幣小	生項目									
美	金	\$ 13,433	29.63	398,021	12,916	30.08	388,519	13,544	31.06	420,671
歐	元	1,736	33.28	57,790	2,058	33.74	69,435	2,165	35.29	76,397
日	幣	94,236	0.2754	25,948	85,378	0.2772	23,662	8,973	0.2872	2,577
披	索	99,996	0.5954	59,536	16,610	0.6080	10,099	65,745	0.6220	40,893
人民	幣	14,665	4.194	61,505	14,377	4.321	62,121	15,329	4.545	69,672
採用相	崔益法之投資									
美	金	20,908	29.63	619,508	20,423	30.08	614,311	19,401	31.06	602,583
披	索	31,388	0.5954	18,688	26,031	0.6080	15,827	18,431	0.6220	11,464

			109.6.30			108.12.31			108.6.30		
金融負	传		匯率	新台幣	<u> </u>	匯率	新台幣	<u> </u>	匯率	新台幣	
复盼	<u>性項目</u>										
美	金	1,485	29.63	43,989	1,700	30.08	51,127	1,707	31.06	53,015	
歐	元	245	33.28	8,164	163	33.74	5,493	389	35.29	13,729	
日	幣	44,744	0.2754	12,320	35,677	0.2772	9,888	39,813	0.2872	11,432	
披	索	19,218	0.5954	11,442	20,257	0.6080	12,316	19,014	0.6220	11,827	

合併公司之匯率風險主要來自於以外幣計價之現金及約當現金、應收帳款及 應付帳款等,於換算時產生外幣1%兌換損益。於民國一〇九年及一〇八年六月三 十日當新台幣相對於外幣貶值或升值1%,而其他所有因素維持不變之情況下,民 國一〇九年及一〇八年一月一日至六月三十日之稅前淨利將分別增加或減少5,269 千元及5,202千元。兩期分析係採用相同基礎。

由於合併公司功能性貨幣種類繁多,故採彙整方式揭露貨幣性項目之兌換損 益項資訊,民國一〇九年及一〇八年一月一日至六月三十日外幣兌換(損)益淨額 (含已實現及未實現)分別為(3,413)千元及9,905千元。

(2)利率風險

合併公司之金融資產及金融負債利率暴險於本附註之流動性風險管理中說 明。

下列敏感度分析係依非衍生工具於報導日之利率暴險而決定。對於浮動利率 負債,其分析方式係假設報導日流通在外之負債金額於整年度皆流通在外。合併 公司內部向主要管理階層報告利率時所使用之變動率為利率增加或減少1%,此亦 代表管理階層對利率之合理可能變動範圍之評估。

若利率增加或減少1%,在所有其他變數維持不變之情況下,合併公司民國一 〇九年及一〇八年一月一日至六月三十日之稅前淨利將減少或增加370千元及428 千元,主因係合併公司之變動利率借款。

(3)其他價格風險

如報導日有價證券價格變動(兩期分析係採用相同基礎,且假設其他變動因素 不變),對綜合損益項目之影響如下:

	109	108年1	月至6月	
	其他綜	合	其他綜合	
	損益稅	前	損益稅前	
報導日證券價格	金	額 稅前損益	金額	税前损益
上漲1%	\$ <u> </u> -	34		33
下跌1%	\$ <u> </u>	(34)	(33)

4.公允價值資訊

(1)金融工具之種類及公允價值

合併公司透過損益按公允價值衡量之金融資產及負債及透過其他綜合損益按 公允價值衡量之金融資產係以重複性為基礎按公允價值衡量。各種類金融資產及 金融負債之帳面金額及公允價值(包括公允價值等級資訊,但非按公允價值衡量金 融工具之帳面金額為公允價值之合理近似值者,及租賃負債依規定無須揭露公允 價值資訊)列示如下:

	109.6.30							
			公允					
チョロントハノークシント	帳面金額	_ 第一級	第二級	第三級	<u> </u>			
透過損益按公允價值衡量之金融								
資產								
強制透過損益按公允價值衡量								
之金融資產	\$ 147,319	147,319	-	-	147,319			
指定透過損益按公允價值衡量								
之金融資產					30,433			
小計	177,752	177,752			177,752			
按攤銷後成本衡量之金融資產								
現金及約當現金	1,351,293	-	-	-	-			
應收款項	312,198	-	-	-	-			
其他金融資產	4,065			<u> </u>				
小計								
合 計	\$ <u>1,845,308</u>	<u> 177,752</u>		-	<u> 177,752</u>			
按攤銷後成本衡量之金融負債								
短期借款	\$ 74,075	-	-	-	-			
應付票據及帳款	126,979	-	-	-	-			
其他應付款	115,962	-	-	-	-			
應付設備款	6,858	-	-	-	-			
應付股利	277,193	-	-	-	-			
租賃負債(含流動及非流動)	28,810			<u> </u>				
合 計	\$ <u>629,877</u>		-	-				

	108.12.31						
			公允	價值			
透過損益按公允價值衡量之金融	<u>帳面金額</u>	第一級		第三級	<u>合</u> 計		
資產							
,							
強制透過損益按公允價值衡量 、 A 31 在 +	• • • • • • • •						
之金融資產	\$ 147,619	147,619	-	-	147,619		
指定透過損益按公允價值衡量							
之金融資產	30,499	30,499			30,499		
小計	178,118	178,118			178,11		
按攤銷後成本衡量之金融資產							
現金及約當現金	1,054,596	-	-	-	-		
應收款項	287,792	-	-	-	-		
其他金融資產	2,469						
小 計	1,344,857						
合 計	\$ <u>1,522,975</u>	178,118			178,11		
按攤銷後成本衡量之金融負債	<u> </u>		·				
一年內到期之長期負債	\$ 10,027	-	-	-	-		
應付票據及帳款	107,856	-	-	-	-		
其他應付款	45,733	_	-	-	-		
應付設備款	6,597	-	-	_	-		
租賃負債(含流動及非流動)	15,482	_	-	_	_		
合計	\$ <u>185,695</u>						
	¢ <u>100,090</u>						
		108.6.3					
	帳面金額	第一級	公允 第二級	價值 第三級	合 計		
透過損益按公允價值衡量之金融		yp nx	<u> </u>	<u></u>	<u> </u>		
資產							
強制透過損益按公允價值衡量							
之金融資產	\$ 147,135	147,135	-	-	147,13		
指定透過損益按公允價值衡量	¢ 1.7,100						
之金融資產	31,057	31,057	_	_	31,05		
∼亚脉页座 小 計					<u> </u>		
· ·	178,192	178,192			178,19		
按攤銷後成本衡量之金融資產 11人工約出11人	1 186 000						
現金及約當現金	1,175,933	-	-	-	-		
應收款項	311,400	-	-	-	-		
其他金融資產	3,861				-		
小計	1,491,194						
合 計	\$ <u>1,669,386</u>	<u> </u>			178,192		

				108.6.30		
				公允	價值	
	州	面金額	第一級		第三級	合計
按攤銷後成本衡量之金融負債						
短期借款	\$	64,848	-	-	-	-
一年內到期之長期負債		20,707	-	-	-	-
應付票據及帳款		134,153	-	-	-	-
其他應付款		37,840	-	-	-	-
應付設備款		6,069	-	-	-	-
應付股利		277,193	-	-	-	-
租賃負債(含流動及非流動)		17,935				
合 計	\$	558,745		<u> </u>	<u> </u>	

(2)按公允價值衡量金融工具之公允價值評價技術

金融工具如有活絡市場公開報價時,則以活絡市場之公開報價為公允價值。 主要交易所及經判斷為熱門券之中央政府債券櫃台買賣中心公告之市價,皆屬上 市(櫃)權益工具及有活絡市場公開報價之債務工具公允價值之基礎。

若能及時且經常自交易所、經紀商、承銷商、產業公會、訂價服務機構或主 管機關取得金融工具之公開報價,且該價格代表實際且經常發生之公平市場交易 者,則該金融工具有活絡市場公開報價。如上述條件並未達成,則該市場視為不 活絡。一般而言,買賣價差甚大、買賣價差顯著增加或交易量甚少,皆為不活絡 市場之指標。

合併公司持有之金融工具如屬有活絡市場者,其公允價值依類別及屬性列示 如下:

上市櫃股票及受益憑證係於活絡市場交易之金融資產,其公允價值係分別參 照市場報價決定。

除上述有活絡市場之金融工具外,其餘金融工具之公允價值係以評價技術或 參考交易對手報價取得。透過評價技術所取得之公允價值可參照其他實質上條件 及特性相似之金融工具之現時公允價值、現金流量折現法或以其他評價技術,包 括以資產負債表日可取得之市場資訊運用模型計算而得(例如櫃買中心參考殖利率 曲線、Reuters商業本票利率平均報價)。

(3)公允價值層級

合併公司在衡量其資產和負債時,盡可能使用市場可觀察之輸入值。公允價 值之等級係以評價技術使用之輸入值為依據歸類如下:

A.第一級:相同資產或負債於活絡市場之公開報價(未經調整)。

- B.第二級:除包含於第一級之公開報價外,資產或負債之輸入參數係直接(即價 格)或間接(即由價格推導而得)可觀察。
- C.第三級:資產或負債之輸入參數非基於可觀察之市場資料(非可觀察參數)。

民國一〇九年及一〇八年一月一日至六月三十日均無各層級間移轉之情形。

(十八)財務風險管理

合併公司財務風險管理目標及政策與民國一○八年度合併財務報告附註六(十九) 所揭露者一致。

(十九)資本管理

合併公司資本管理目標、政策及程序與民國一○八年度合併財務報告所揭露者一 致;另作為資本管理之項目之彙總量化資料與民國一〇八年度合併財務報告所揭露者 亦無重大變動。相關資訊請參閱民國一○八年度合併財務報告附註六(二十)。

(二十)非現金交易之投資及籌資活動

合併公司於民國一〇九年及一〇八年一月一日至六月三十日籌資活動之負債之調 節如下表:

			_	非現金之	2變動	
		109.1.1	現金流量	匯率 變動	其他	109.6.30
短期借款	\$	-	<u></u>	(963)		74,075
長期借款(含一年內到期)		10,027	(10,005)	(22)	-	-
租賃負債(含流動及非流動)	_	15,482	(3,323)	(8)	16,659	28,810
來自籌資活動之負債總額	\$_	25,509	61,710	(993)	16,659	102,885
				非現金	之變動	
		108.1.1	現金流量	匯率		108.6.30
短期借款	\$	25,000	40,280		(432)	64,848
長期借款(含一年內到期)		46,080	(25,820)		447	20,707
租賃負債(含流動及非流動)		20,352	(2,444)		27	17,935

七、關係人交易

(一)關係人名稱及關係

因於本合併財務報告之涵蓋期間內未有與合併公司有交易之關係人,故未予揭露 關係人名稱及關係。

91,432

\$

12,016

42

103,490

(二)與關係人間之重大交易事項:無。

來自籌資活動之負債總額

(三)主要管理人員交易

主要管理人員報酬包括:

	109年	4月至6月	108年4月至6月	109年1月至6月	108年1月至6月
短期員工福利	\$	6,346	6,045	12,728	11,681
退職後福利		128	127	728	254
	\$	6,474	6,172	13,456	11,935

八、質押之資產

資產名稱	抵質押擔保標的		109.6.30	108.12.31	108.6.30
其他金融資產-流動:					
受限制銀行存款	購料履約保證金	\$	601	601	601
不動產、廠房及設備:					
土 地	短期借款額度		91,834	91,834	91,834
房屋及建築	短期借款額度		179,860	183,816	187,773
機器設備	短期借款額度	_	7,347	11,322	15,297
		\$_	279,642	287,573	295,505

九、重大或有負債及未認列之合約承諾

(一)或有負債:

合併公司於以前年度與某一供應商簽訂授權協議合約,且該合約業已終止。該供 應商於民國一〇七年七月五日對合併公司提起民事訴訟案,惟該案尚在進行中,合併 公司評估該事項對財務報告並無重大影響。

(二)保證票據

	109.6.30	108.12.31	108.6.30
銀行長短期借款及履約保證所開立	\$ <u>680,690</u>	832,160	895,300
(三)新建廠房及增購機器設備合約			
	109.6.30	108.12.31	108.6.30
合約總價	\$ <u>197,207</u>	173,832	180,532
已支付價款	\$ <u>138,356</u>	136,056	99,134

十、重大之災害損失:無。

十一、重大之期後事項

合併公司於民國一〇九年七月三十日與科技部新竹科學園區管理局簽訂土地租賃合約,租約期間自民國一〇九年八月三日起至民國一二八年十二月三十一日止,每月租金費用760千元。

十二、其 他

(一)員工福利、折舊、折耗及攤銷費用功能別彙總如下:

功能別	10	9年4月至6,	月	10	8年4月至6	月
الما المتح الما	屬於營業	屬於營業	合計	屬於營業	屬於營業	合計
<u>性質別</u> 員工福利費用	成本者	費用者		成本者	費用者	
薪資費用	50,872	23,438	74,310	50,606	23,969	74,575
勞健保費用	3,784	1,417	5,201	3,912	1,181	5,093
退休金費用	1,480	905	2,385	1,504	647	2,151
董事酬金	-	1,832	1,832	-	2,427	2,427
其他員工福利費用	2,607	808	3,415	2,105	905	3,010
折舊費用	23,366	2,296	25,662	20,842	2,126	22,968
攤銷費用	375	703	1,078	152	341	493

功能別	10	9年1月至6,	月	10	8年1月至6,	月
性_質 別	屬於營業 成 本 者	屬於營業 費 用 者	合計	屬於營業 成 本 者	屬於營業 費 用 者	合計
員工福利費用	<u>MA 17 19</u>	<u>y</u> _/\\ 74		14 4 11	<u>, 11 1</u>	
薪資費用	99,947	48,326	148,273	99,951	46,709	146,660
勞健保費用	7,524	3,279	10,803	7,768	2,644	10,412
退休金費用	2,927	2,243	5,170	2,937	1,402	4,339
董事酬金	-	3,664	3,664	-	4,274	4,274
其他員工福利費用	4,889	1,734	6,623	4,172	1,595	5,767
折舊費用	46,487	4,533	51,020	41,468	4,251	45,719
攤銷費用	750	1,388	2,138	378	806	1,184

(二)營運之季節性:

合併公司之營運不受季節性或週期性因素影響。

十三、附註揭露事項

(一)重大交易事項相關資訊

民國一〇九年一月一日至六月三十日合併公司依證券發行人財務報告編製準則之 規定,應再揭露之重大交易事項相關資訊如下:

1.資金貸與他人:

單位:新台幣千元

編號	貸出資金	貸奥	往来	是否為	本期最高	期末餘額	實際動主	利率	資金貸與		有短期融 通资金必		擔(采品	對個別對 象資金貸	
	之公司	對象	科目	關係人	金額(註3)	(註3)	金額(註4)	區間	性質(註1)	來金額	要之原因	金額	名稱	價值	奥限额	限額
	薩摩亞 BIOTEQUE公司		應收關 係人款	是	121,200 (USD4.000)		118,520 (USD4,000)		2	-	營運週轉	-	無	-	, ···	258,620
	DIOIEQUEA 4	17726 19	咏八歌 項		()	(002 ,000)	(0.02 ,,000)								(註2)	(註2)

註1:資金貸與性質之說明如下:

1.有業務往來者。

2.有短期融通資金之必要者。

註2:本公司直接及間接持有表決權股份百分之百之國外子公司間,從事資金貸與總額不得超過貸與公司淨值之限額。

註3:本期最高餘額及期末餘額均係董事會通過之資金貸與額度。

註4:已於合併財務報表內沖銷。

2.為他人背書保證:

單位:新台幣千元

編	背書保 證者公	被背書保護	對象	對單一企 業背書保	本期最高 背書保證	期末背 書保證	實際動	以財產擔 保之背書	累計背書保證金額佔最近期財務				
號		公司名稱	關係 (註3)	證限額 (註2)	餘額	餘額	支金額	保證金額					
1		菲律賓邦特 公司BMPI	4	207,894	121,200 (US4,000)		74,075 (US2,500)	-	4.90 %	339,561	Y	N	N

註1:本公司對外背書保證責任之總額以不超過實收資本額百分之四十九為限;本公司及子公司整體得為背書保證之總額以不超過本公司淨值百 分之四十九為限。

- 註2:對單一企業背書保證責任之限額以實收資本額百分之三十為限;本公司及子公司整體為單一企業背書保證之總額以不超過本公司淨值百分 之三十為限。
- 註3:背書保證者與被背書保證對象之關係有下列7種,標示種類即可:

1.有業務往來之公司。

2.公司直接及間接持有表決權之股份超過百分之五十之公司。

直接及間接對公司持有表決權之股份超過百分之五十之公司。

4.公司直接及間接持有表決權股份達百分之九十以上之公司間。

5.基於承攬工程需要之同業間或共同起造人間依合約規定互保之公司。

6.因共同投資關係由全體出資股東依其持股比率對其背書保證之公司。

7.同業間依消費者保護法規範從事預售屋銷售合約之履約保證連帶擔保。

3.期末持有有價證券情形(不包含投資子公司、關聯企業及合資權益部分):

單位:新台幣千元

	有價證券	與有價證券			期	 末		
持有之公司	種類及名稱	發行人之關係	帳列科目	股數/單位數	帳面金額	持股比率	公允價值	備註
本公司	群益安穩貨幣市場基金	無	透過損益按公允價值衡量之 金融資產—流動	641	10,405	- %	10,405	
"	元大寶來萬泰貨幣市場基金	"	"	2,497	38,044	- %	38,044	
"	富蘭克林華美貨幣市場基金	"		2,992	31,141	- %	31,141	
"	兆豐國際寶鑽貨幣市場基金	"	"	2,894	36,530	- %	36,530	
"	華頓平安貨幣市場基金	"	"	1,970	22,896	- %	22,896	
中得投資公司	玉山金	"	"	34	948	- %	948	_
"	中鋼	"	"	11	227	- %	227	
"	聯電	<i>"</i>	"	10	159	- %	159	
"	長榮	"	"	-	2	- %	2	
"	彰銀	/	"	32	616	- %	616	
"	台新金	"	"	65	869	- %	869	

	有價證券	與有價證券			期 末					
持有之公司		發行人之關係	帳列科目	股數/單位數	帳面金額	持股比率	公允價值	備註		
中得投資公司	住醫	無	透過損益按公允價值衡量之 金融資產—流動	10	594	- %	594			
"	柏瑞新企策略債券B基金	"	"	378	2,983	- %	2,983	-		
"	復華新興市場高收益債券基金	"	"	412	1,905	- %	1,905			
薩摩亞 BIOTEQUE公司	S&P評等投資等級以上之債券	"	"	-	30,433	- %	30,433			

註:公允價值欄中,有公開市價者,係以會計期間最末一個營業日之收盤價計算。

4.累積買進或賣出同一有價證券之金額達新台幣三億元或實收資本額百分之二十以上:無。

5.取得不動產之金額達新台幣三億元或實收資本額百分之二十以上者:無。

6.處分不動產之金額達新台幣三億元或實收資本額百分之二十以上者:無。

7.與關係人進、銷貨之金額達新台幣一億元或實收資本額百分之二十以上者:無。

8.應收關係人款項達新台幣一億元或實收資本額百分之二十以上者:

單位:新台幣千元

帳列應	美列應收款項		交易對象	·	應收關係人		逾期應收關係人款項		應收關係人款項	提列備抵
之公	2 司		名稱	關係	款項餘額	週轉率	金額	處理方式	期後收回金額	损失金額
本公司			菲律賓邦特公司	子公司	177,672	0.88	-		29,886	-
									1	

註:已於合併財務報告內沖銷。

9.從事衍生工具交易:無。

10.母子公司間業務關係及重要交易往來情形:

單位:新台幣千元

	交易人名稱	交易往來對象	奥交易 人 之 關 係							
編號 <u>(註</u> 一)				科目	金額	交易條件	佔合併總營業收入 或總資產之比率			
0	本公司	菲律賓邦特公司	1	應收帳款	152,099	OA270天	4.69 %			
0	本公司	菲律賓邦特公司	1	加工成本	34,774	與非關係人無顯著不同	3.83 %			
0	本公司	菲律賓邦特公司	1	其他應收款	25,573	OA270天	0.79 %			
0	本公司	菲律賓邦特公司	1	應付帳款	26,122	OA30天	0.81 %			
0	本公司	BONTEQ公司	1	銷貨收入	2,005	與非關係人無顯著不同	0.22 %			
0	本公司	BONTEQ公司	1	應收帳款	1,974	OA180天	0.06 %			
1	薩摩亞BIOTEQUE公司	菲律賓邦特公司	3	其他應收款	118,520	利率2%	3.66 %			
2	菲律賓邦特公司	BONTEQ公司	3	銷貨收入	20,996	與非關係人無顯著不同	2.31 %			
2	菲律賓邦特公司	BONTEQ公司	3	應收帳款	20,649	OA120天	0.64 %			

註一:編號之填寫方式如下:

1.0代表母公司

2.子公司依公司別由阿拉伯數字1開始依序編號

註二:與交易人之關係種類標示如下:

1.母公司對子公司

2.子公司對母公司

3.子公司對子公司

註三:已於合併財務報告沖銷。

(二)轉投資事業相關資訊:

民國一〇九年一月一日至六月三十日合併公司之轉投資事業資訊如下(不包含大陸被投資公司):

單位:新台幣千元

投資公司	被投資公司	所在	主要誉	原始投	資金額		期末持续	F	被投資公司	本期認列之	
名稱	名稱	地區	業項目	本期期末	去年年底	股數	比率	帳面金額	本期損益	投資損益	備註
本公司	薩摩亞BIOTEQUE公司	Samoa	從事轉投資業務	16,349	16,349	500	100 %	258,620	1,145	· · · ·	本公司之 子公司
"	中得投資公司	台北市	專營投資證券業務	28,800	28,800	2,880	100 %	29,479	(457)	(457)	"
*	菲律賓邦特公司	菲律賓	醫療器材製造、買 賣	299,315	299,315	4,481	100 %	360,888	20,727	20,727	"
菲律賓邦特公司	BONTEQ소 리	菲律賓	醫療器材買賣	6,801	6,801	100	100 %	18,688	3,176		本公司之 孫公司

註:已於合併財務報告沖銷。

(三)大陸投資資訊:無。

(四)主要股東資訊:無。

十四、部門資訊

合併公司部門劃分及損益衡量基礎與民國一〇八年合併財務報告一致,相關資訊請詳一〇八年合併財務報告附註十四。

	109年4月至6月							
收入:	第一 事業部	第二 事業部	第三 事業部	其他部門	調 整 及銷除	合 計		
來自外部客戶收入	\$ 179,606	90,203	195,340	3,338	-	468,487		
部門間收入		6,949			(6,949)			
收入總計	\$ <u>179,606</u>	<u> </u>	<u> 195,340</u>	3,338	(6,949)	468,487		
應報導部門損益	\$ <u>17,177</u>	<u> </u>	97,699	(844)	-	141,203		

		108年4月至6月								
		第一 事業部	第二 事業部	第三 事業部	其他部門	調 整 及銷除	合計			
收 入:										
來自外部客戶收入	\$	208,527	78,780	182,062	4,169	-	473,538			
部門間收入	-		6,100		_	(6,100)				
收入總計	\$_	208,527	<u>84,880</u>	182,062	4,169	(6,100)	473,538			
應報導部門損益	\$_	40,554	23,366	92,144	14,789		170,853			

	109年1月至6月							
		第一 事業部	第二 事業部	第三 事業部	其他部門	調 整 及銷除	合	計
收 入:								
來自外部客戶收入	\$	364,576	169,487	368,836	6,064	-	90	8,963
部門間收入	_	-	11,998			(11,998)		
收入總計	\$_	364,576	181,485	<u> </u>	6,064	<u>(11,998</u>)	9(8,963
應報導部門損益	\$_	53,343	41,194	181,962	2,309		27	7 <mark>8,808</mark>
				108年1月	月至6月			
		第一	第二	第三		調整		
	_	事業部	事業部	事業部	其他部門	及銷除	合	<u>計</u>

收入:

來自外部客戶收入	\$	396,759	160,873	349,520	7,100	-	914,252
部門間收入	_	<u> </u>	11,663			(11,663)	
收入總計	\$_	396,759	172,536	349,520	7,100	<u>(11,663</u>)	914,252
應報導部門損益	\$_	75,488	44,676	172,295	22,196		314,655

上述應報導部門資訊重大調節項目說明如下:

民國一〇九年及一〇八年四月一日至六月三十日及一月一日至六月三十日應報導部門 損益分別應消除部門間收入6,949千元、6,100千元、11,998千元及11,663千元。